

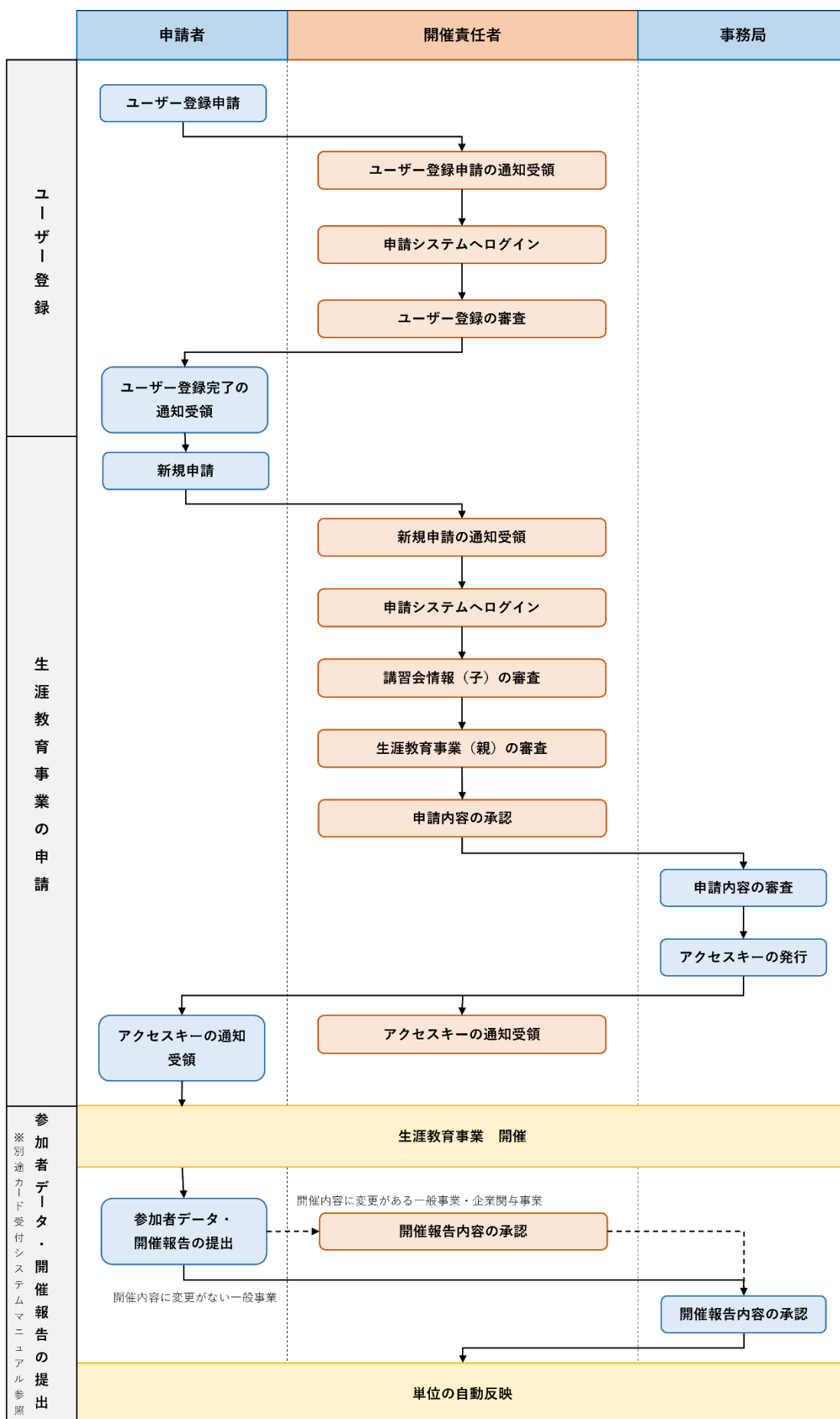
生涯教育事業申請システム 責任者操作マニュアル

Ver 1.2

2023 年 6 月 2 日

京葉コンピューターサービス株式会社

<生涯教育事業申請システム 責任者 操作マニュアル>



生涯教育事業申請システム 親子に関する補足

生涯教育事業申請システムにて申請を行う際の申請項目は、大きく分けて親（生涯教育事業情報）と子（講習情報）に分かれています。

※申請を行う際は必ず**親と子をセットで申請**していただく必要があります。

▼ 親（生涯教育事業情報）

生涯教育事業全体の開催情報を指します。

※親の情報を元に d) 学術業績・診療以外の活動実績 学会出席単位 の対象となる会か判断されます。

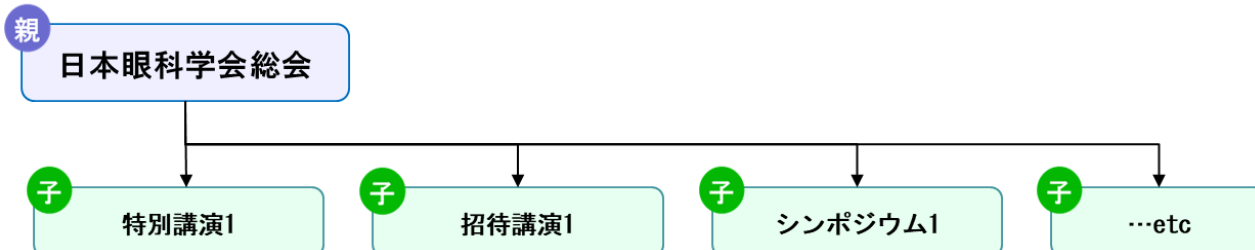
▼ 子（講習情報）

1 つの大会や講習会の中で開かれる医師に必要な知識や技術を習熟するための講習を指します。

共通講習*・領域講習の2種類があります。

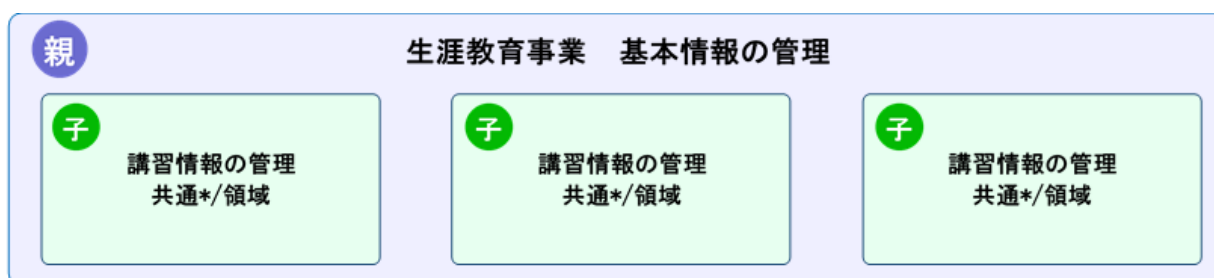
※子の情報を元に b) 共通講習単位 c) 眼科領域講習単位 が計算されます。

【例】



開催種別による違い

▼ 開催種別 B-1・B-2・B-3



【例】



*共通講習は現時点では申請を受け付けておりません。

▼ 開催種別 A・B-4

地域単位の研究会や集談会などが該当し、基本的には子は一つで作成していただきます。

親	生涯教育事業 基本情報の管理	
	<div>子</div> <div>講習情報の管理 共通*/領域</div>	

【例】

親	第 10 回〇〇研究会	
	〇〇年〇月〇日 10:00~14:00 場所：〇〇	
子	特別講演 1 10:00~11:00 「〇〇〇」 〇〇先生 特別講演 2 11:00~12:00 「〇〇〇」 〇〇先生	単位受付 1 回 

単位を講演（セッション）毎に取得可能とする場合は、子を複数作成する必要があります。

親	生涯教育事業 基本情報の管理	
	<div>子 1</div> <div>講習情報の管理 共通*/領域</div>	<div>子 2</div> <div>講習情報の管理 共通*/領域</div>

【例】 単位受付 2 回以上の会

親	第 10 回〇〇研究会	
	〇〇年〇月〇日 10:00~14:00 場所：〇〇	
子 1	セッション 1 〇〇〇 10:00~12:00 「〇〇〇」 〇〇先生 「〇〇〇」 〇〇先生	単位受付 1 回目 
— 休憩 —		
子 2	セッション 2 〇〇〇 13:00~14:00 「〇〇〇」 〇〇先生	単位受付 2 回目 

目 次

フロー.....	2
生涯教育事業申請システム 親子に関する補足.....	3
開催種別による違い.....	3
目 次.....	5
1. ログインをする	6
1.1. ログインをする	6
2. 申請者リスト.....	8
2.1. ユーザー登録申請者を承認・不承認する.....	8
2.1.1. これから審査する申請者を表示し、ユーザー登録を承認または不承認する	9
2.1.2. 審査を終えた申請者を表示する	10
3. 申請承認待ちリスト	11
3.1. 生涯教育事業を承認・不承認する	11
3.1.1. これから審査する生涯教育事業を表示し、承認または不承認する	12
3.1.2. 審査を終えた生涯教育事業を表示する	14
4. 開催報告承認待ちリスト	15
4.1. 生涯教育事業の開催報告を承認・差戻しする	15
4.1.1. 開催報告の審査中の生涯教育事業を表示し、承認または不承認する	16
4.1.2. 開催報告の審査を終えた生涯教育事業を表示する	18
5. 承認状況.....	19
5.1. 申請済み生涯教育事業の承認状況を確認する	19

1. ログインをする

1.1. ログインをする

会員マイページのログイン画面にIDとパスワードを入力して、システムにログインをします。



公益財団法人 日本眼科学会
会員マイページ

ログイン方法 マイページマニュアル

会員ログイン

会員番号・パスワードを入力してログインしてください。

お手持ちの会員番号が6桁未満である場合は、お手数ですが頭部を0で埋めてください。
[例]0*****、00*****

1

会員番号

パスワード

※パスワードを忘れた場合や、ログインできない場合は、こちらをご覧ください。

2

✓ ログイン

① 会員番号とパスワードを入力します。

② 「ログインする」をクリックします。



公益財団法人 日本眼科学会
会員マイページ

先生 ログイン中 ログアウト

会員マイページトップ 会員情報関連▼ 資格情報▼

メニュー

- » TOP
- » 会員登録状況
- » JJOオンラインアクセス
- » 眼科用語集
- » 眼科診療報酬点数表
- » AAOオンライン教材 (O.N.E. Network) 利用登録
- » 生涯教育講座の正解

会員マイページトップ

お知らせ 国

眼科専門医単位取得状況 >

新型コロナウイルス感染症流行時の眼科手術に対する考え方
(第5報：手術時期の目安について) - 眼科医療関係者へ - >

新型コロナウイルス感染症流行時の眼科手術に対する考え方
(第4報：手術時期の目安について) - 眼科医療関係者へ - >

会員マイページにログインした後の画面です。



③ 「資格情報」をクリックします。

④ メニューが展開されますので、「責任者用生涯教育事業申請システム」をクリックします。



責任者用の生涯教育事業申請システムに移動します。

2. 申請者リスト

2.1. ユーザー登録申請者を承認・不承認する

ユーザー登録申請者を承認、または不承認します。



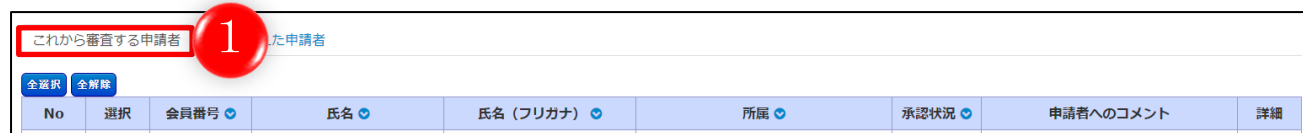
① 「申請者リスト」をクリックします。



申請者のリストが表示されます。

「これから審査する申請者」、「審査を終えた申請者」のリストを選択して表示することができます。
この画面を開いた直後は、「これから審査する申請者」のリストが表示されております。


2.1.1. これから審査する申請者を表示し、ユーザー登録を承認または不承認する



- ① 「これから審査する申請者」をクリックします。
すると、該当する申請者のリストが表示されます。



No	選択	会員番号	氏名	氏名 (フリガナ)	所属	承認状況	申請者へのコメント	詳細
12	<input type="checkbox"/>	000159	■■■■■■	■■■■■■	■■■■■■	未確認		詳細
	<input type="checkbox"/>	000132	■■■■■■	■■■■■■	■■■■■■	未確認		詳細
	<input type="checkbox"/>	非会員	テスト 一郎	テスト イチロウ		未確認		詳細
18	<input type="checkbox"/>	非会員	テスト 二郎	テスト シロウ	テスト病院	未確認		詳細

- ① 承認または不承認する申請者にチェックを入れます。
- ② 「全選択」をクリックすると、画面に表示されている全申請者にチェックが入ります。
「全解除」をクリックすると、全申請者のチェックが外れます。
- ③ 各項目名の右隣りにある  マークをクリックすると、昇順・降順に並び替えることができます。
- ④ 申請者に対してコメントがあれば入力します。
- ⑤ 「詳細」をクリックすると、その申請者の会員番号、氏名、メールアドレスが記載されている画面に移動します。
- ⑥ ユーザー登録した申請者を承認する場合は「承認」を、承認しない場合は「不承認」をクリックします。
- ※不承認にする場合は、申請者のコメント欄への入力必須となります。**
- ⑦ 「メニューに戻る」をクリックすると、前の画面に戻ります。

2.1.2. 審査を終えた申請者を表示する

これから審査する申請者 **審査を終えた申請者** ①

全選択 全解除

No	選択	会員番号	氏名	氏名(フリガナ)	所属	承認状況	申請者へのコメント	詳細
----	----	------	----	----------	----	------	-----------	----

- ① 「審査を終えた申請者」をクリックします。
すると、該当する申請者のリストが表示されます。

これから審査する申請者 **審査を終えた申請者** ②

No	会員番号	氏名	氏名(フリガナ)	所属	承認状況	申請者へのコメント	詳細
1	000107				承認		詳細
2					承認		詳細
13	000133				不承認		詳細
14	000137				承認		詳細
15	000132				承認		詳細

③

④ メニューに戻る

- ② 各項目名の右隣りにある▼マークをクリックすると、昇順・降順に並び替えることができます。
- ③ 「詳細」をクリックすると、その申請者の会員番号、氏名、生年月日、メールアドレス、承認状況、申請者へのコメントが記載されている画面に移動します。
- ④ 「メニューに戻る」をクリックすると、前の画面に戻ります。

3. 申請承認待ちリスト

3.1.生涯教育事業を承認・不承認する

申請予定の生涯教育事業を承認、または不承認します。

承認した場合、申請処理が完了し、事務局へ送信されます。

① 「申請承認待ちリスト」をクリックします。

申請番号	申請日	前回の申請日	生涯教育事業名	開催形式	開始日	終了日	承認状態	詳細
111	2022-12-02		テスト生涯教育事業函館4	現地	2022-12-01	2022-12-09	未確認	詳細
90	2022-11-30	2022-11-30	【生涯教育事業名称】テスト大会1	現地/LIVE/オンデマンド	2025-12-31	2024-12-31	未確認	詳細

申請承認待ちのリストが表示されます。

「これから審査する生涯教育事業」、「審査を終えた生涯教育事業」のリストを選択して表示することができます。

この画面を開いた直後は、「これから審査する生涯教育事業」のリストが表示されております。

3.1.1. これから審査する生涯教育事業を表示し、承認または不承認する

これから審査する生涯教育事業

未審査の講習会が2件あります。

申請番号	申請日	前回の申請日	生涯教育事業名	開催形式	開始日	終了日	承認状態	詳細
------	-----	--------	---------	------	-----	-----	------	----

- ① 「これから審査する生涯教育事業」をクリックします。
すると、該当する生涯教育事業のリストが表示されます。

生涯教育事業名

申請番号

開始日


Q 上記条件で絞り込み

これから審査する生涯教育事業

未審査の生涯教育事業が6件あります。

申請番号	申請日	前回の申請日	生涯教育事業名	開催形式	開始日	終了日	承認状態	詳細
111	2022-12-02		テスト生涯教育事業函館4	現地	2022-12-01	2022-12-09	未確認	詳細
90	2022-11-30	2022-11-30	【生涯教育事業名称】テスト大会1	現地/LIVE/オンデマンド	2025-12-31	2024-12-31	未確認	詳細

メニューに戻る

- ② 検索条件を入力して「上記条件で絞り込み」をクリックすると、条件に該当した生涯教育事業が表示されます。
- ③ 各項目名の下にある  マークをクリックすると、昇順・降順に並び替えることができます。
- ④ 「詳細」をクリックすると、生涯教育事業（親）と講習会情報（子）の詳細情報を確認することができます。
そして、その生涯教育事業を承認するか不承認するかを選択することができます。
(次ページへ続く)
- ⑤ 「メニューに戻る」をクリックすると、前の画面に戻ります。

前ページ④で「詳細」をクリックした後の画面です。

生涯教育事業 詳細

このページでは、申請された生涯教育事業の詳細を確認することができます。
申請内容の確認を行うことで、事務局への申請を承認することが出来るようになります。

生涯教育事業（親）

認定番号	
生涯教育事業名称	テスト生涯教育事業函館4
主催団体名	テスト生涯教育事業函館4
開催形式	現地
Web開催申請要項・案内状 アップロード	

開催責任者へのコメント

講習会情報（子）

No	種別	開催形式	講習名	審査状況	詳細
1	共通講習	現地	テスト講習		

コメントリスト

入力者	処理	コメント	入力日時
申請者	申請	コメントテスト	2022-12-02 09:32:48

※承認結果を入力後、右下の【上記内容で確定する】ボタンを押してください。不承認の場合、コメントは必須となります。

ステータス	未承認
申請の承認結果	<input type="radio"/> 承認 <input type="radio"/> 不承認
事務局へのコメント	
申請者へのコメント	

戻る

上記内容で確定する

- 生涯教育事業（親）の登録情報詳細が表示されているので、確認することができます。
 - 講習会情報（子）の登録情報が表示されております。
 - 「詳細」をクリックすると、講習会情報（子）の登録情報詳細を表示している画面に移動します。
 - 申請者が申請時に入力したコメントが表示されております。
 - 申請された生涯教育事業を承認する場合は「承認」、不承認にする場合は「不承認」にチェックをします。
 - 承認する場合は、事務局へのコメント欄に、何か入力すべきコメントがあれば入力します。不承認であれば、申請者へのコメント欄に、コメントを入力します。
- ※不承認の場合は、申請者へのコメントが入力必須となります。

- ⑦ 承認、不承認を選択し、コメントの入力をしましたら、「上記内容で確定する」をクリックします。

確認画面に移動しますので再度確認し、問題なければ、同じく「上記内容で確定する」ボタンがありますので、クリックします。

- ⑧ 「戻る」をクリックすると、前の画面に戻ります。

3.1.2. 審査を終えた生涯教育事業を表示する

これから審査する生涯教育事業 **審査を終えた生涯教育事業** 1

未審査の講習会が2件あります。

申請番号 ▼	申請日 ▼	前回の申請日 ▼	生涯教育事業名 ▼	開催形式	開始日 ▼	終了日 ▼	承認状態 ▼	詳細
-----------	----------	-------------	--------------	------	----------	----------	-----------	----

- ① 「審査を終えた生涯教育事業」をクリックします。
- すると、該当する生涯教育事業のリストが表示されます。

これから審査する生涯教育事業 審査を終えた生涯教育事業 2

申請番号 ▼	申請日 ▼	前回の申請日 ▼	生涯教育事業名 ▼	開催形式	開始日 ▼	終了日 ▼	承認状態 ▼	詳細
84	2022-11-29		【生涯教育事業名称】テスト大会 1	現地/LIVE/オンデマンド	2025-12-31	2024-12-31	不承認	詳細
81	2022-11-29		テスト生涯教育事業函館 2	現地/LIVE/オンデマンド	2022-09-17	2022-09-18	承認	詳細

メニューに戻る 4 3

- ② 各項目名の下にある▼マークをクリックすると、昇順・降順に並び替えることができます。
- ③ 「詳細」をクリックすると、生涯教育事業（親）と講習会情報（子）の登録情報詳細を表示している画面に移動します。
- ④ 「メニューに戻る」をクリックすると、前の画面に戻ります。

4. 開催報告承認待ちリスト

4.1.生涯教育事業の開催報告を承認・差戻しする

生涯教育事業の開催報告を承認、または差戻します。

承認した場合、開催報告処理が完了し、事務局へ送信されます。

① 「開催報告承認待ちリスト」をクリックします。

申請番号	申請日	前回の申請日	生涯教育事業名	開催形式	開始日	終了日	承認状態	詳細
81	2022-11-29		テスト生涯教育事業函館2	現地/LIVE/オンデマンド	2022-12-17	2022-12-18	責任者未確認	詳細

開催報告承認待ちのリストが表示されます。

「開催報告の審査中の生涯教育事業」、「開催報告の審査を終えた生涯教育事業」のリストを選択して表示することができます。


この画面を開いた直後は、「開催報告の審査中の生涯教育事業」のリストが表示されております。

4.1.1. 開催報告の審査中の生涯教育事業を表示し、承認または不承認する

申請番号	申請日	前回の申請日	生涯教育事業名	開催形式	開始日	終了日	承認状態	詳細
81	2022-11-29		テスト生涯教育事業函館2	現地/LIVE/オンデマンド	2022-12-17	2022-12-18	責任者未確認	

- ① 「開催報告の審査中の生涯教育事業」をクリックします。
すると、該当する生涯教育事業のリストが表示されます。

申請番号	申請日	前回の申請日	生涯教育事業名	開催形式	開始日	終了日	承認状態	詳細
81	2022-11-29		テスト生涯教育事業函館2	現地/LIVE/オンデマンド	2022-12-17	2022-12-18	責任者未確認	

- ② 検索条件を入力して「この条件で絞り込み」をクリックすると、条件に該当した生涯教育事業が表示されます。
- ③ 各項目名の下にある  マークをクリックすると、昇順・降順に並び替えることができます。
- ④ 「詳細」をクリックすると、生涯教育事業（親）と講習会情報（子）の詳細情報を確認することができます。
- そして、その生涯教育事業を承認するか差戻しするかを選択することができます。
- （次ページへ続く）
- ⑤ 「メニューに戻る」をクリックすると、前の画面に戻ります。

前ページ④で「詳細」をクリックした後の画面です。

生涯教育事業開催報告 詳細

このページでは、開催報告の詳細を確認することができます。

生涯教育事業（親）

認定番号	99008
生涯教育事業名称	テスト生涯教育事業函館2
主催団体名	テスト生涯教育事業函館2
開催形式	現地
Web開催申請要項・案内状アップロード	

講習会情報（子）

No	種別	開催形式	講習名	審査状況
1	共通講習	現地	テストセッション	<input type="button" value="詳細"/>

コメントリスト

入力者	処理	コメント	入力日時
事務局	不承認（開催報告）		2022-12-02 10:53:32
事務局	確認	テストコメント	2022-12-02 10:48:13
開催責任者	承認	テストコメント	2022-12-02 10:47:30
申請者	申請	コメントテスト	2022-11-29 10:47:02

確認結果を入力後、右下の「上記内容で確定する」をクリックしてください。なお、差戻の場合、差戻理由は必須となります。

ステータス	未承認
申請の承認結果	<input type="radio"/> 確認済 <input type="radio"/> 差戻し
コメント・差戻理由	<div></div>

- 生涯教育事業（親）の登録情報詳細が表示されているので、確認することができます。
- 講習会情報（子）の登録情報が表示されております。
- 「詳細」をクリックすると、講習会情報（子）の登録情報詳細を表示している画面に移動します。
- コメント履歴が表示されております。
- 生涯教育事業開催報告を承認する場合は「確認済」、差し戻すにする場合は「差戻し」にチェックをします。
- 何か入力すべきコメントがあれば入力します。
※差戻しの場合は、コメントが入力必須となります。
- 確認済、差戻しを選択し、コメントの入力をしましたら、「上記内容で確定する」をクリックします。
- 「戻る」をクリックすると、前の画面に戻ります。

4.1.2. 開催報告の審査を終えた生涯教育事業を表示する

開催報告の審査中の生涯教育事業 **開催報告の審査を終えた生涯教育事業**

未審査の開催報告が1件あります。

1

申請番号 ▼	申請日 ▼	前回の申請日 ▼	生涯教育事業名 ▼	開催形式	開始日 ▼	終了日 ▼	承認状態 ▼	詳細
-----------	----------	-------------	--------------	------	----------	----------	-----------	----

- ① 「開催報告の審査を終えた生涯教育事業」をクリックします。
すると、該当する生涯教育事業のリストが表示されます。

開催報告の審査中の生涯教育事業 開催報告の審査を終えた生涯教育事業

2

申請番号 ▼	申請日 ▼	前回の申請日 ▼	生涯教育事業名 ▼	開催形式	開始日 ▼	終了日 ▼	承認状態 ▼	詳細
114	2022-12-02		テスト生涯教育事業函館6	現地	2022-12-01	2022-12-09	責任者確認	詳細
81	2022-11-29		テスト生涯教育事業函館2	現地/LIVE/オンデマンド	2022-12-17	2022-12-18	責任者差戻し	詳細

3

4

メニューに戻る

- ② 各項目名の下にある▼マークをクリックすると、昇順・降順に並び替えることができます。
- ③ 「詳細」をクリックすると、生涯教育事業（親）と講習会情報（子）の登録情報詳細を表示している画面に移動します。
- ④ 「メニューに戻る」をクリックすると、前の画面に戻ります。

5. 承認状況


5.1. 申請済み生涯教育事業の承認状況を確認する

申請済みの生涯教育事業の申請状況や審査状況等を、随時確認することができます。

① 「承認状況」をクリックします。

② 検索条件を入力して「この条件で絞り込み」をクリックすると、条件に該当した生涯教育事業が表示されます。

<生涯教育事業申請システム 責任者 操作マニュアル>

- ③ クリックすると、該当する年の生涯教育事業一覧に表示を切り替えることができます。
- ④ 各項目名の下にある  マークをクリックすると、昇順・降順に並び替えることができます。
- ⑤ 「詳細」をクリックすると、生涯教育事業（親）と講習会情報（子）の詳細情報を確認することができます。
- ⑥ 「メニューに戻る」をクリックすると、前の画面に戻ります。